

Módulo central: Cómo usar los datos TOSSD

Apoyo Oficial Total al Desarrollo Sostenible (TOSSD, por sus siglas en inglés)

2 y 3 de Junio, París

Presentado por Marisa Berbegal Ibañez, Adriana Sequeira Granados y Juan Casado Asensio

Secretaría del Grupo de Trabajo TOSSD


Dirección de Cooperación al Desarrollo (DCD) de la OCDE

División de Financiación del Desarrollo Sostenible (FSD)

Unidad de estándares y metodologías estadísticas



Esquema

- 
1. Introducción a TOSSD.online
 2. Planificación del desarrollo
 3. Monitoreo de los ODS
 4. Análisis de los flujos TOSSD
 5. Eficacia del desarrollo
 6. Comunicación
 7. Formulación de políticas
 8. Resumen de los puntos principales

Objetivos de este módulo

Presentar cómo pueden usarse los datos TOSSD para diferentes propósitos.

Resultados del aprendizaje

Después del seminario, los participantes serán capaces de:

- Utilizar la herramienta de visualización de datos TOSSD  www.tossd.online
- Entender cómo TOSSD puede utilizarse para necesidades de información específicas.
- Utilizar los datos TOSSD para satisfacer estas necesidades.

1

Introducción a la herramienta de visualización de datos TOSSD

Organizaciones de la sociedad civil, grupos de expertos (think tanks), académicos, analistas de datos

**Comunidades
específicas:
Financiación
Combinada o Blended
Finance, personas que
trabajan con
refugiados, Finanzas
Islámicas, Cooperación
Sur-Sur**

TOSSD

¿Qué es “TOSSD.online” y cómo utilizarla?

¿Qué es TOSSD.online?

Es la herramienta de visualización de datos TOSSD. Permite acceder a los datos de una forma avanzada y, a la vez, fácil de utilizar. Los usuarios pueden filtrar los datos, producir opciones de visualización alternativas, descargar gráficos y exportar los datos a nivel de actividad, con todos los detalles disponibles.



 www.tossd.online

¿Cómo utilizar TOSSD.online en 7 pasos?

1. Seleccionar los filtros relevantes (pilar, país receptor - haga clic en “Acción para filtrar por país o región” -, sector, año)
2. Hacer clic en “Aplicar selección”
3. Seleccionar el formato de visualización de datos por pilar, sector (ECR* o CIIU*), receptor (gráfico o mapa), ODS y meta
4. Hacer clic en “Examinar actividades”
5. Hacer clic en “Exportar actividades” y descargar en Excel, PDF o XML
6. Hacer clic en “Acción” y “Restablecer filtros” o “Ver mi selección”
7. Hacer clic en “Página principal de TOSSD.org” y en “Acerca de”.

* ECR: Estándar Común de Reporte de la OCDE (CRS, en inglés)

* CIIU: Clasificación Internacional Industrial Uniforme (ISIC, en inglés)

Introducción a la herramienta de visualización de datos TOSSD

Paso 1

1. Seleccionar los filtros relevantes (pilar, país receptor, sector, año).

The screenshot shows the TOSSD Data visualisation tool interface. At the top, the title "Total Official Support for Sustainable Development (TOSSD)" is displayed in blue, with the subtitle "Data visualisation tool" in grey below it. A navigation bar contains three links: "TOSSD.org main site", "Visualisation Tool" (which is highlighted), and "About". Below the navigation bar, there are four filter sections: "TOSSD pillars" with a "Select pillar" dropdown, "Recipient Countries" with a "Select country" dropdown, "Sectors" with a "Select sector" dropdown, and "Years" with a "Select year" dropdown. Each dropdown is highlighted with an orange box. To the right of these filters is an "Action" dropdown, also highlighted with an orange box. An orange callout bubble with a downward-pointing arrow contains the text "Hacer clic en 'Acción' para filtrar por país o región". Below the filters is a large grey button labeled "Apply selection". At the bottom, there is a "Repartition:" section with four options: "By Pillar" (highlighted with a blue bar), "By Sector", "By Recipient", and "By SDG". To the right of this section is a link labeled "Browse activities".

Total Official Support for Sustainable Development (TOSSD)
Data visualisation tool

TOSSD.org main site Visualisation Tool About

TOSSD pillars Recipient Countries Sectors Years

Select pillar Select country Select sector Select year Action

Apply selection

Repartition: By Pillar By Sector By Recipient By SDG Browse activities

Introducción a la herramienta de visualización de datos TOSSD

Paso 2

2. Aplicar la selección: Todas las actividades para Colombia en 2019 para todos los pilares y sectores.

Total Official Support for Sustainable Development (TOSSD)

TOSSD.org main site Visualisation Tool About

TOSSD pillars Recipient Countries Sectors Years Action

Select pillar Colombia Select sector 2019

Apply selection

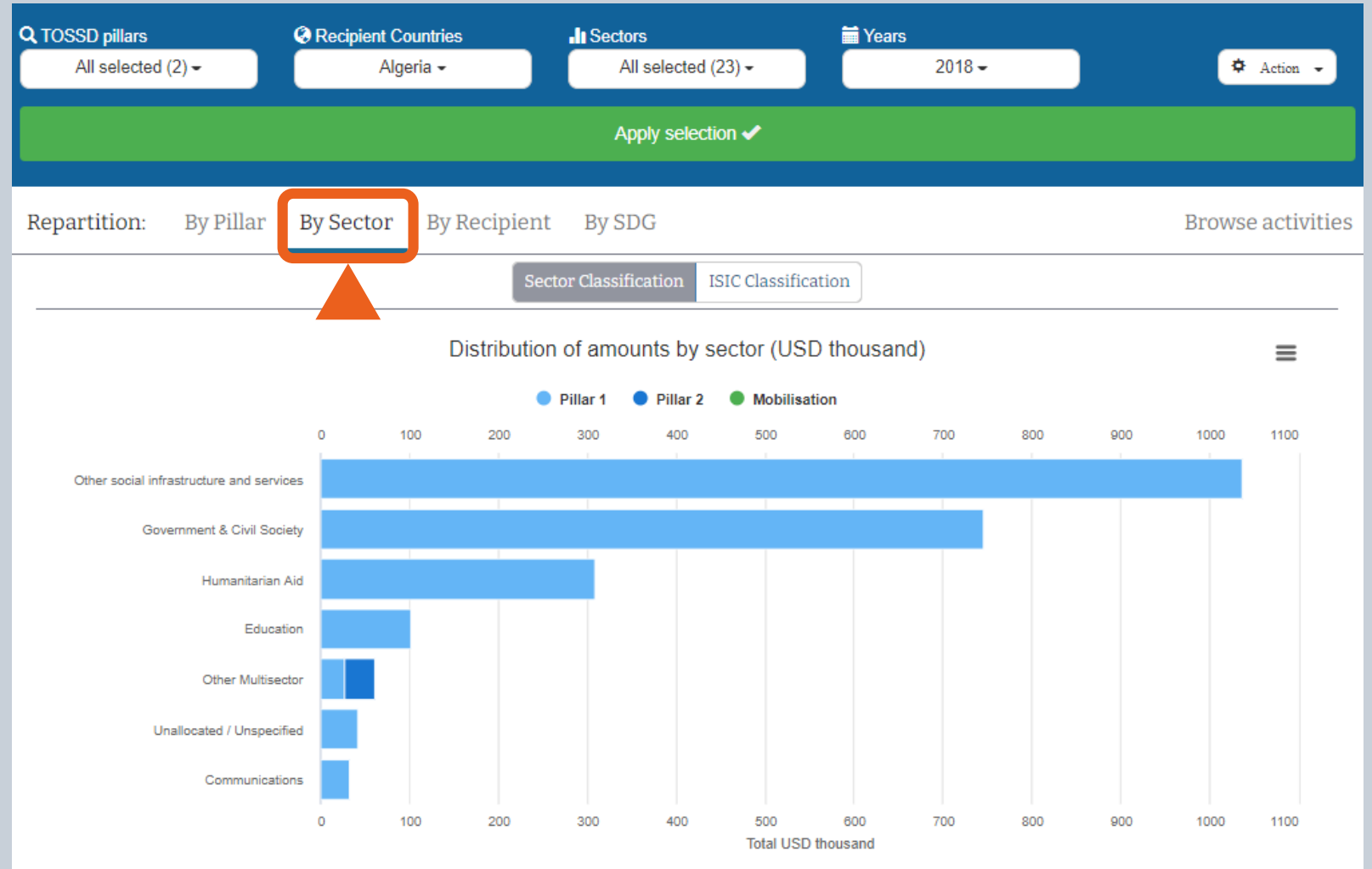
Repartition: By Pillar By Sector By Recipient By SDG Browse activities

Introducción a la herramienta de visualización de datos TOSSD

Paso 3

3. Utilizar la visualización de los datos por pilar, sector (ECR o CIU), receptor (gráfico o mapa), ODS y meta.

Ejemplo: desglose por sector



Introducción a la herramienta de visualización de datos TOSSD

Paso 3

3. Utilizar la visualización de los datos por pilar, sector (ECR o CIU), receptor (gráfico o mapa), ODS y meta.

Ejemplo: desglose por ODS



Introducción a la herramienta de visualización de datos TOSSD

Paso 4

4. Examinar las actividades.

The screenshot shows the TOSSD data visualization tool interface. At the top, there are filters for TOSSD pillars (All selected (2)), Recipient Countries (Algeria), Sectors (All selected (23)), and Years (2018). Below these filters is an 'Apply selection' button. The main content area displays a table of activities, with a 'Browse activities' button highlighted by an orange box and an orange arrow pointing to it. The table has columns for Recipient, Project title, Sector, SDGFocus, and Amount (USD K). The table shows 26 results, with 10 per page displayed. The first page of results is shown, listing various projects in Algeria.

TOSSD pillars: All selected (2) | Recipient Countries: Algeria | Sectors: All selected (23) | Years: 2018 | Action

Apply selection

Repartition: By Pillar | By Sector | By Recipient | By SDG

26 results | display 10 per page

Search | Export results

1 2 3 next last

Recipient	Project title	Sector	SDGFocus	Amount (USD K)
Algeria	Programme to Foster Capabilities Against Terrorism	Government & Civil Society	16	53.39
Algeria	Establishment of real-time operational communication between airports (AIRCOP)	Government & Civil Society	16	51.31
Algeria	Strengthening International Cooperation in Criminal Matters Against Foreign Terrorist Fighters	Government & Civil Society	16	46.65
Algeria	International Aviation Security Assistance	Government & Civil Society	16	34.53
Algeria	Strengthening the Tunisian capacities in operational control of cross-border security threats	Government & Civil Society	16	34.33
Algeria	FULCRUM	Government & Civil Society	16	16.27
Algeria	Strengthening biological safety and security across Asia, Mali and West Africa/ MENA	Government & Civil Society	16	2.64
Algeria	Governance of Diversity: Case of the Kurdish and Amazigh Communities in the Middle East and North Africa	Government & Civil Society	16.7	2.31
Algeria	Governance of Diversity: Case of the Kurdish and Amazigh Communities in the Middle East and North Africa	Government & Civil Society	16.7	2.36
Algeria	Arab youth as political actors: Strengthening resilience through new forms of engagement	Government & Civil Society	16.7	36.90

TOSSD

Introducción a la herramienta de visualización de datos TOSSD

Paso 5

5. Exportar las actividades en archivo Excel, CSV o XML.

The screenshot displays the 'Total Official Support for Sustainable Development (TOSSD)' data visualisation tool. The interface includes a navigation bar with 'TOSSD.org main site', 'Visualisation Tool' (active), and 'About'. Below this is a filter bar with four dropdown menus: 'TOSSD pillars' (set to 'All selected (2)'), 'Recipient Countries' (set to 'Algeria'), 'Sectors' (set to 'Select sector'), and 'Years' (set to '2018'). An 'Action' button with a gear icon is also present. A large green 'Apply selection' button spans the width of the filter bar. Below the filter bar, there are tabs for 'Repartition: By Pillar', 'By Sector', 'By Recipient', and 'By SDG', along with a 'Browse activities' link. At the bottom left, it shows '26 results' and a 'display 10 per page' dropdown. A search bar with a magnifying glass icon and the text 'Search' is located at the bottom center. To the right of the search bar is a button labeled 'Export results' with a download icon, which is highlighted by an orange rectangle and an orange arrow pointing down to it from above.

Total Official Support for Sustainable Development (TOSSD)
Data visualisation tool

TOSSD.org main site Visualisation Tool About

TOSSD pillars Recipient Countries Sectors Years Action

All selected (2) Algeria Select sector 2018

Apply selection

Repartition: By Pillar By Sector By Recipient By SDG Browse activities

26 results display 10 per page

Search Export results

Introducción a la herramienta de visualización de datos TOSSD

Paso 6

6. Restablecer todos los filtros o ver mi selección.

The screenshot shows the TOSSD Data visualisation tool interface. At the top, the title "Total Official Support for Sustainable Development (TOSSD)" is displayed, followed by the subtitle "Data visualisation tool". Below this is a navigation bar with three tabs: "TOSSD.org main site", "Visualisation Tool" (which is active), and "About".

The main interface features four filter sections: "TOSSD pillars" with a dropdown menu showing "All selected (2)", "Recipient Countries" with a dropdown menu showing "Algeria", "Sectors" with a dropdown menu showing "All selected (23)", and "Years" with a dropdown menu showing "2018". Below these filters is a large green button labeled "Apply selection".

At the bottom of the interface, there is a section for "Repartition:" with four tabs: "By Pillar" (which is active), "By Sector", "By Recipient", and "By SDG". Below this, a chart area is visible with the title "Distribution of amounts by pillar (USD thousand)".

An orange callout box with a white arrow points to the "Action" button in the top right corner of the filter section. The callout box contains the text: "Hacer clic en 'Acción' para restablecer filtros o ver su selección". The "Action" button is a small grey button with a gear icon and a dropdown arrow. A dropdown menu is open below the "Action" button, showing three options: "Filters and selection" (with a gear icon), "Reset all filters" (with a circular arrow icon), and "See my selection" (with an eye icon). Below these options, there is a section for "Recipient Countries" with two checked items: "Countries list" and "OECD Regions".

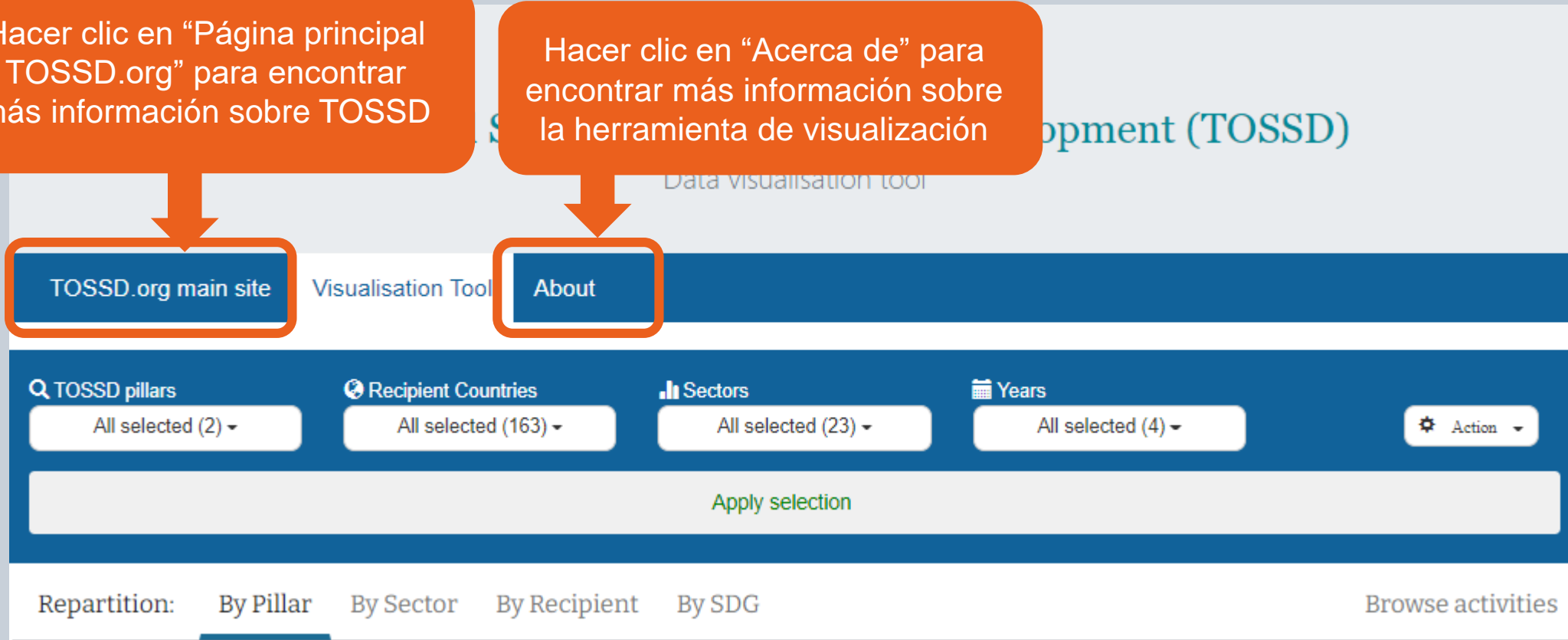
Introducción a la herramienta de visualización de datos TOSSD

Paso 7

7. Encontrar más información sobre TOSSD y la herramienta de visualización.

Hacer clic en “Página principal TOSSD.org” para encontrar más información sobre TOSSD

Hacer clic en “Acerca de” para encontrar más información sobre la herramienta de visualización



Introducción a la herramienta de visualización de datos TOSSD

La página principal de TOSSD.org

TOSSD

Total Official Support for Sustainable Development

[HOME](#)
[WHAT IS TOSSD](#)
[INTERNATIONAL TASK FORCE](#)
[PILOT STUDIES](#)
[EVENTS](#)
[RESOURCES](#)
[DATA](#)

First TOSSD data release

March 2021

The TOSSD Secretariat carried out the first data collection. Check 2019 data.

Data facts

over
260
billion USD
of official resources for 2019

TOSSD at a glance

TOSSD is a new international statistical framework for monitoring official resources and private finance mobilised by official interventions in support of sustainable development. It is designed to monitor both cross-border resources (Pillar I) and support to international public goods and global challenges (Pillar II). TOSSD includes both concessional and non-concessional support, from multilateral and bilateral finance providers, including South-South and triangular co-operation providers.

[Read more](#)

Latest videos

T Mr. Risenga Maluleke - TOSSD... :

there will be more information discussions.

T Mr. Jean Nestor Nguema M... :

Spending happens; supporting it in place but here again.

Mr. Jean Nestor Nguema Mebane - Gabon perspective on TOSSD

Mr. Jean Nestor Nguema Mebane - Deputy Director-General of Statistics in the Ministry of Economics and Finance of Gabon - shares his country perspective on TOSSD at the Task Force meeting in Pretoria, February 2020.

Events

- > 12th meeting of the TOSSD Task Force
9 and 11 March 2021 in Virtual meeting
- > [Browse events](#)

Latest documents

- > Strategy Paper of the co-Chairs of the TOSSD Task Force
- > Indonesia's perspective on TOSSD
- > TOSSD-eligibility of COVID-19 related activities
- > Tracking COVID-19 through TOSSD
- > [Browse resources](#)



Total Official Support for Sustainable Development

[HOME](#)
[WHAT IS TOSSD](#)
[INTERNATIONAL TASK FORCE](#)
[PILOT STUDIES](#)
[EVENTS](#)
[RESOURCES](#)
[DATA](#)

The International TOSSD Task Force is an inclusive group of experts from provider countries, recipient countries and multilateral organisations that has been collectively developing TOSSD since 2017. The International TOSSD Task Force makes all documents publicly available, fully respecting the recommendation of the Addis Ababa Action Agenda that, in July 2015, called for the development of TOSSD in an “open, inclusive and transparent manner”. This page provides details of the International TOSSD Task Force members, the meetings held, the documents discussed and the decisions taken.



Highlights from the 12th Task Force meeting

The 12th International Task Force meeting took place virtually on 9 and 11 March 2021. At the meeting, the TOSSD Task Force Secretariat presented members the first TOSSD dataset and the updated website. Members discussed key strategic objectives and activities to promote the TOSSD framework and the use of TOSSD data in 2021. They also discussed a proposal to develop a basic manual of procedures for the Task Force. The TOSSD Task Force Secretariat updated members on the work of the IAEG-SDGs working group on measurement of development support.

What does the International TOSSD Task Force do?

The International TOSSD Task Force was created in July 2017 and currently has 29 members and 5 observers. The participants are statistical and development policy experts from provider countries, recipient countries and multilateral organisations. The International TOSSD Task Force established the first version of the TOSSD methodology in 2019, illustrated in the document “TOSSD Reporting Instructions”, and continues to work on its further development.

For these processes, the International TOSSD Task Force consults experts on specific issues for example on peace & security and communicable diseases. The Civil Society community also participates in the Task Force as an observer.

Task Force members

Co-chairs

- European Union**
Mr Laurent Sarazin
- South Africa**
Mr Risenga Makuleke

Countries

- Bangladesh**
Dr Md. Razaul Bashir Siddique
- Egypt**
Mrs Reem Mohamed El Sebaie
- Philippines**
Mr Claire Dennis S. Mapa
Ms Rosalinda Bautista
Ms Mila A. Gullen
- Brazil**
Mr Marco L. Correa (ABC – Brazil)
Mr José Eduardo Malta de Sá Brandão (IFCA)
Ms. Denise Kronenberger (IBGE)
- European Union**
Mr Jérôme Le Roy
Ms Elise Hadman
- Senegal**
Mr Insa Sadio
- Burkina Faso**
Mr Windbenedo Jean Marie Kebre
- Gabon**
Mr Jean Nestor Nguema Mebane
- Sweden**

Hide representatives

Latest video



Spending happens - supposedly in one place but here again

Mr. Jean Nestor Nguema Mebane - Gabon perspective on TOSSD

Mr. Jean Nestor Nguema Mebane - Deputy Director-General of Statistics in the Ministry of Economics and Finance of Gabon- shares his country perspective on TOSSD at the Task Force meeting in Pretoria, February 2020.

[Browse videos](#)

Reference papers

- TOSSD Strategy Paper by the co-Chairs of the Task Force
- Terms of Reference (October 2020)

Introducción al formulario de reporte TOSSD

Identificación de datos

- | |
|---------------------------------|
| 1. Reporting year |
| 2. Provider country/institution |
| 3. Provider agency |
| 4. Provider project ID number |
| 5. TOSSD ID Number |

Véanse las instrucciones de reporte y la lista de códigos de reporte

<https://www.tossd.org/docs/reporting-instructions.pdf>

<https://www.tossd.org/docs/tossd-codes.xlsx>

Datos básicos

- | |
|------------------------|
| 6. TOSSD recipient |
| 7. Project title |
| 8. Project description |
| 9. External link |
| 10a. SDG focus |
| 10b. Keywords |

- | |
|--------------------------------|
| 11. Sector |
| 12. Channel of delivery |
| 13. Channel name |
| 14. Modality |
| 15. Financial instrument |
| 16. Financing arrangement |
| 17. Framework of collaboration |
| 18. TOSSD Pillar |

Volumen de los datos

- | |
|-----------------------------|
| 19. Currency |
| 20. Amount committed |
| 21. Amount disbursed |
| 22. Reflows to the provider |
| 23. Amount mobilised |

- | |
|--|
| <i>For in-kind technical co-operation only</i> |
| 24. Salary cost |
| <i>For loans only</i> |
| 25. Concessionality |
| 26. Maturity |
| <i>For mobilisation only</i> |
| 27. Leveraging mechanism |
| 28. Origin of the funds mobilised |

Preguntas y respuestas



¿Preguntas?

2

Planificación del desarrollo

Posibles usos para la planificación del desarrollo

Los datos TOSSD se pueden usar para:

1

Comprender mejor el panorama financiero de un país determinado y reportar a los Marcos de Financiación Nacionales Integrados (INFFs, por sus siglas en inglés)

2

Comparar países

3

La coordinación de donantes o proveedores

Comprender mejor el panorama financiero de un país determinado

¿Cómo utilizar los datos TOSSD?

- Encontrar información detallada de un país determinado.
- Identificar posibles brechas o lagunas de financiación.

¿Cómo utilizar TOSSD.online?

1. Seleccionar los filtros relevantes (pilar, país receptor, sector, año)
2. Hacer clic en “Aplicar selección”
3. Seleccionar el formato de visualización de datos por pilar, sector (ECR o CIU), receptor (gráfico mapa), ODS y meta
4. Hacer clic en “Examinar actividades”
5. Hacer clic en “Exportar actividades” y descargar en Excel, PDF o XML
6. ¡Ya está todo listo para usar y analizar los datos TOSSD!

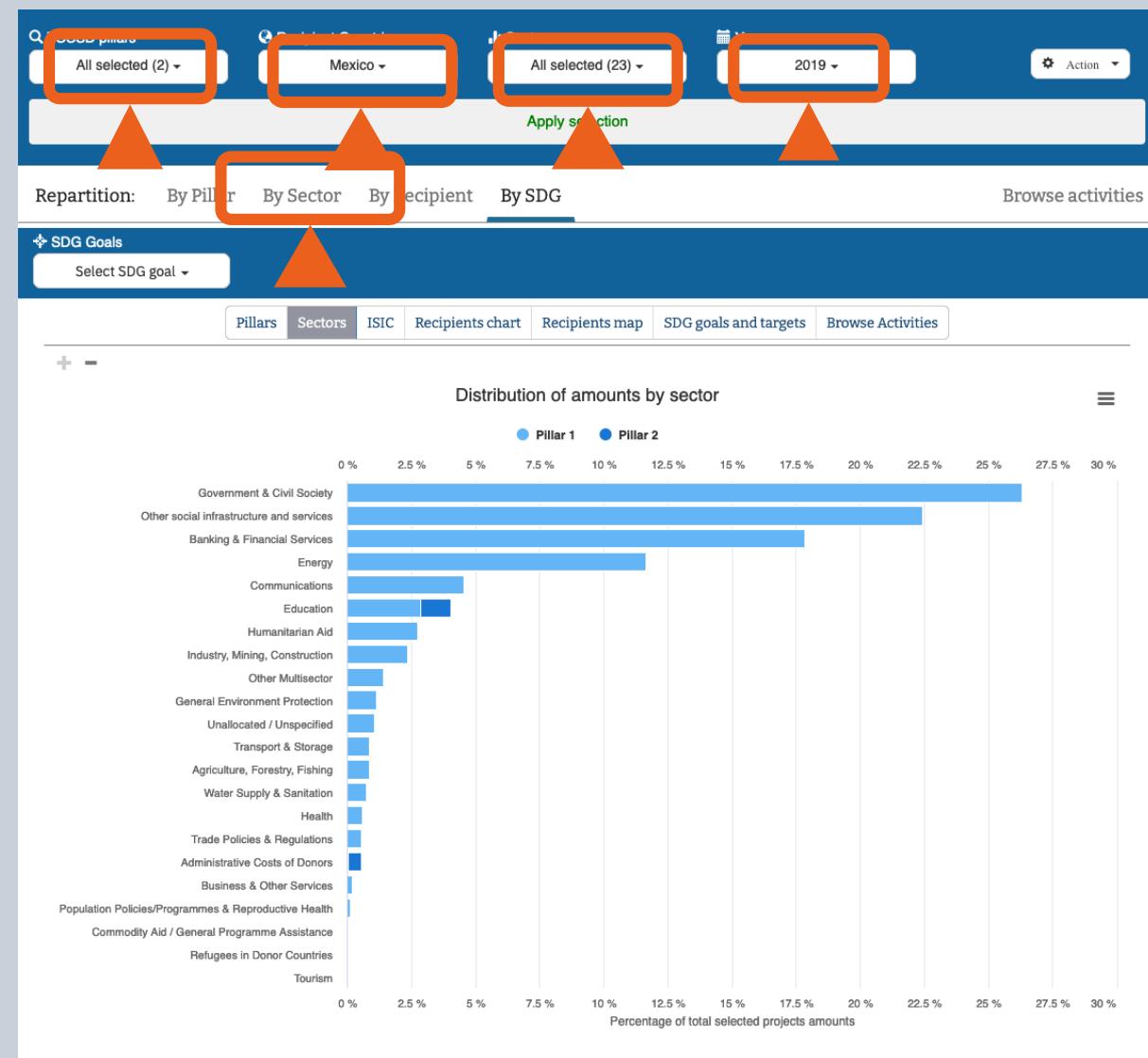
Planificación del desarrollo

Comprender mejor el panorama financiero de un país determinado y movilizar recursos adicionales

Ejemplo: ¿Cómo comprender mejor el panorama financiero de un sector en México?

1. Seleccionar los filtros relevantes: todos los pilares, país receptor: México, todos los sectores y todos los años.
2. Usar la visualización de datos para obtener una visión general de la distribución por sectores.

Resultados: los recursos están destinados sobre todo a gobierno y sociedad civil. Si existe información sobre las necesidades de financiación a nivel nacional, los datos TOSSD también pueden utilizarse para llevar a cabo un análisis del déficit de financiación por sectores.



Comprender mejor el panorama financiero de un país determinado

Ejemplo: ¿Cómo comprender mejor el panorama financiero de un sector en México?

3. Para obtener más detalles, haga clic en “Examinar las actividades” en la herramienta de visualización de datos o “exportar los resultados” de su consulta, por ejemplo, en Excel.

The screenshot shows the TOSSD data visualization tool interface. At the top, there are tabs for 'Repartition: By Pillar', 'By Sector', 'By Recipient', and 'By SDG'. A red box highlights the 'Browse activities' button in the top right corner. Below the tabs, it shows '1639 results' and a 'display 10 per page' dropdown. A search bar with a magnifying glass icon and the text 'Search' is present. Below the search bar, there are three export buttons: 'Export to XLS' (highlighted with a red box and an orange triangle pointing to it), 'Export to CSV', and 'Export to XML'. A red box also highlights the 'Export results' button (with a download icon) above the 'Export to CSV' button. Below the export buttons is a pagination bar with numbers 1 through 9, followed by '...', 'next', and 'last'. The main data table has five columns: 'Recipient', 'Project title', 'Sector', 'SDGFocus', and 'Amount (USD K)'. The table contains 10 rows of data for Mexico, all with 'Other Official Flows: semi-aggregates' as the project title. The sectors listed are Agriculture, Forestry, Fishing; Banking & Financial Services; Business & Other Services; Communications; Education; Energy; Industry, Mining, Construction; Trade Policies & Regulations; Transport & Storage; and Unallocated / Unspecified. The amounts range from 0 to 25324.46. At the bottom of the table, there is another pagination bar with numbers 1 through 9, followed by '...', 'next', and 'last'.

Recipient	Project title	Sector	SDGFocus	Amount (USD K)
Mexico	Other Official Flows: semi-aggregates	Agriculture, Forestry, Fishing	Not set	3120.17
Mexico	Other Official Flows: semi-aggregates	Banking & Financial Services	Not set	5000
Mexico	Other Official Flows: semi-aggregates	Business & Other Services	Not set	4000
Mexico	Other Official Flows: semi-aggregates	Communications	Not set	0
Mexico	Other Official Flows: semi-aggregates	Education	Not set	0
Mexico	Other Official Flows: semi-aggregates	Energy	Not set	0
Mexico	Other Official Flows: semi-aggregates	Industry, Mining, Construction	Not set	989.37
Mexico	Other Official Flows: semi-aggregates	Trade Policies & Regulations	Not set	0
Mexico	Other Official Flows: semi-aggregates	Transport & Storage	Not set	13109.58
Mexico	Other Official Flows: semi-aggregates	Unallocated / Unspecified	Not set	25324.46

Comprender mejor el panorama financiero de un país determinado

Ejemplo: ¿Cómo comprender mejor el panorama financiero de un sector en México?

4. Para llevar a cabo análisis de los datos más detallados, se puede utilizar Excel, por ejemplo, con la ayuda de tablas dinámicas.



Las tablas dinámicas de Excel son una herramienta muy útil para el análisis de datos. Microsoft ofrece formaciones gratuitas sobre cómo utilizar esta herramienta.



<https://support.microsoft.com/en-us/office/excel-video-training-9b0c5390-e94c-46af-a5b3-d7c22f6990bb>

Inicio		Insertar		Dibujar		Disposición de página		Fórmulas		Datos		Revisar		Vista		¿Qué desea?	
Pegar		Calibri		12													
N		K		S													
H2		x		✓		fx		Mexico									
A		B		C		D		E		F		G		H		I	
J		K		L		M		N		O		P		Q		R	
S		T		U		V		W		X							
1		Reporting year		Provider country		Provider agency		TOSSD ID Number		TOSSD recipient		TOSSD recipient		Region		Project title	
2		2019		0		Aggregate		0000		358		Mexico		America		Other Official Other Official Flows: semi-aggregates	
3		2019		0		Aggregate		0000		358		Mexico		America		Other Official Other Official Flows: semi-aggregates	
4		2019		0		Aggregate		0000		358		Mexico		America		Other Official Other Official Flows: semi-aggregates	
5		2019		0		Aggregate		0000		358		Mexico		America		Other Official Other Official Flows: semi-aggregates	
6		2019		0		Aggregate		0000		358		Mexico		America		Other Official Other Official Flows: semi-aggregates	
7		2019		0		Aggregate		0000		358		Mexico		America		Other Official Other Official Flows: semi-aggregates	
8		2019		0		Aggregate		0000		358		Mexico		America		Other Official Other Official Flows: semi-aggregates	
9		2019		0		Aggregate		0000		358		Mexico		America		Other Official Other Official Flows: semi-aggregates	
10		2019		0		Aggregate		0000		358		Mexico		America		Other Official Other Official Flows: semi-aggregates	
11		2019		0		Aggregate		0000		358		Mexico		America		Other Official Other Official Flows: semi-aggregates	
12		2019		0		Aggregate		0000		358		Mexico		America		Other Official Other Official Flows: semi-aggregates	
13		2019		0		Aggregate		0000		358		Mexico		America		Other Official Other Official Flows: semi-aggregates	
14		2019		0		Aggregate		0000		358		Mexico		America		Other Official Other Official Flows: semi-aggregates	
15		2019		0		Aggregate		0000		358		Mexico		America		Other Official Other Official Flows: semi-aggregates	
16		2019		0		Aggregate		0000		358		Mexico		America		Other Official Other Official Flows: semi-aggregates	
17		2019		0		Aggregate		0000		358		Mexico		America		Other Official Other Official Flows: semi-aggregates	
18		2019		0		Aggregate		0000		358		Mexico		America		Other Official Other Official Flows: semi-aggregates	
19		2019		0		Aggregate		0000		358		Mexico		America		Other Official Other Official Flows: semi-aggregates	
20		2019		0		Aggregate		0000		358		Mexico		America		Other Official Other Official Flows: semi-aggregates	
21		2019		0		Aggregate		0000		358		Mexico		America		Other Official Other Official Flows: semi-aggregates	
22		2019		0		Aggregate		0000		358		Mexico		America		Other Official Other Official Flows: semi-aggregates	
23		2019		0		Aggregate		0000		358		Mexico		America		Other Official Other Official Flows: semi-aggregates	
24		2019		0		Aggregate		0000		358		Mexico		America		Other Official Other Official Flows: semi-aggregates	
25		2019		0		Aggregate		0000		358		Mexico		America		Other Official Other Official Flows: semi-aggregates	
26		2019		0		Aggregate		0000		358		Mexico		America		Other Official Other Official Flows: semi-aggregates	
27		2019		0		Aggregate		0000		358		Mexico		America		Other Official Other Official Flows: semi-aggregates	
28		2019		0		Aggregate		0000		358		Mexico		America		Other Official Other Official Flows: semi-aggregates	
29		2019		0		Aggregate		0000		358		Mexico		America		Other Official Other Official Flows: semi-aggregates	
30		2019		0		Aggregate		0000		358		Mexico		America		Other Official Other Official Flows: semi-aggregates	
31		2019		0		Aggregate		00000		358		Mexico		America		Amounts mobilised from the private sector	
32		2019		0		Aggregate		00000		358		Mexico		America		Amounts mobilised from the private sector	
33		2019		0		Aggregate		00000		358		Mexico		America		Amounts mobilised from the private sector	
34		2019		0		Aggregate		00000		358		Mexico		America		Amounts mobilised from the private sector	
35		2019		0		Aggregate		00000		358		Mexico		America		Amounts mobilised from the private sector	
36		2019		0		Aggregate		00000		358		Mexico		America		Amounts mobilised from the private sector	
37		2019		0		Aggregate		00000		358		Mexico		America		Amounts mobilised from the private sector	
38		2019		0		Aggregate		00000		358		Mexico		America		Amounts mobilised from the private sector	
39		2019		0		Aggregate		00000		358		Mexico		America		Amounts mobilised from the private sector	
40		2019		0		Aggregate		00000		358		Mexico		America		Amounts mobilised from the private sector	
41		2019		0		Aggregate		00000		358		Mexico		America		Amounts mobilised from the private sector	
42		2019		0		Aggregate		00000		358		Mexico		America		Estimated data Estimated data gaps: semi-aggregates	
43		2019		0		Aggregate		00000		358		Mexico		America		Estimated data Estimated data gaps: semi-aggregates	
44		2019		0		Aggregate		00000		358		Mexico		America		Estimated data Estimated data gaps: semi-aggregates	
45		2019		0		Aggregate		00000		358		Mexico		America		Estimated data Estimated data gaps: semi-aggregates	
46		2019		0		Aggregate		00000		358		Mexico		America		Estimated data Estimated data gaps: semi-aggregates	
47		2019		0		Aggregate		00000		358		Mexico		America		Estimated data Estimated data gaps: semi-aggregates	
48		2019		0		Aggregate		00000		358		Mexico		America		Estimated data Estimated data gaps: semi-aggregates	
49		2019		0		Aggregate		00000		358		Mexico		America		Estimated data Estimated data gaps: semi-aggregates	
50		2019		0		Aggregate		00000		358		Mexico		America		Estimated data Estimated data gaps: semi-aggregates	

Comparar su país con otros

¿Cómo utilizar los datos TOSSD?

- Comparar sus propios datos de financiación al desarrollo con los datos TOSSD de otros países.
- Identificar proveedores potenciales en otro país que podrían apoyar a su país.
- Identificar cómo se agrupan los paquetes de financiación (por ejemplo, financiación combinada o blended finance) o cómo se utilizan instrumentos específicos (por ejemplo, en qué sectores se utilizan las garantías)
- Identificar posibles brechas o lagunas de datos en sus estadísticas sobre financiación al desarrollo.
- Completar las brechas o lagunas de datos en sus estadísticas sobre financiación al desarrollo.

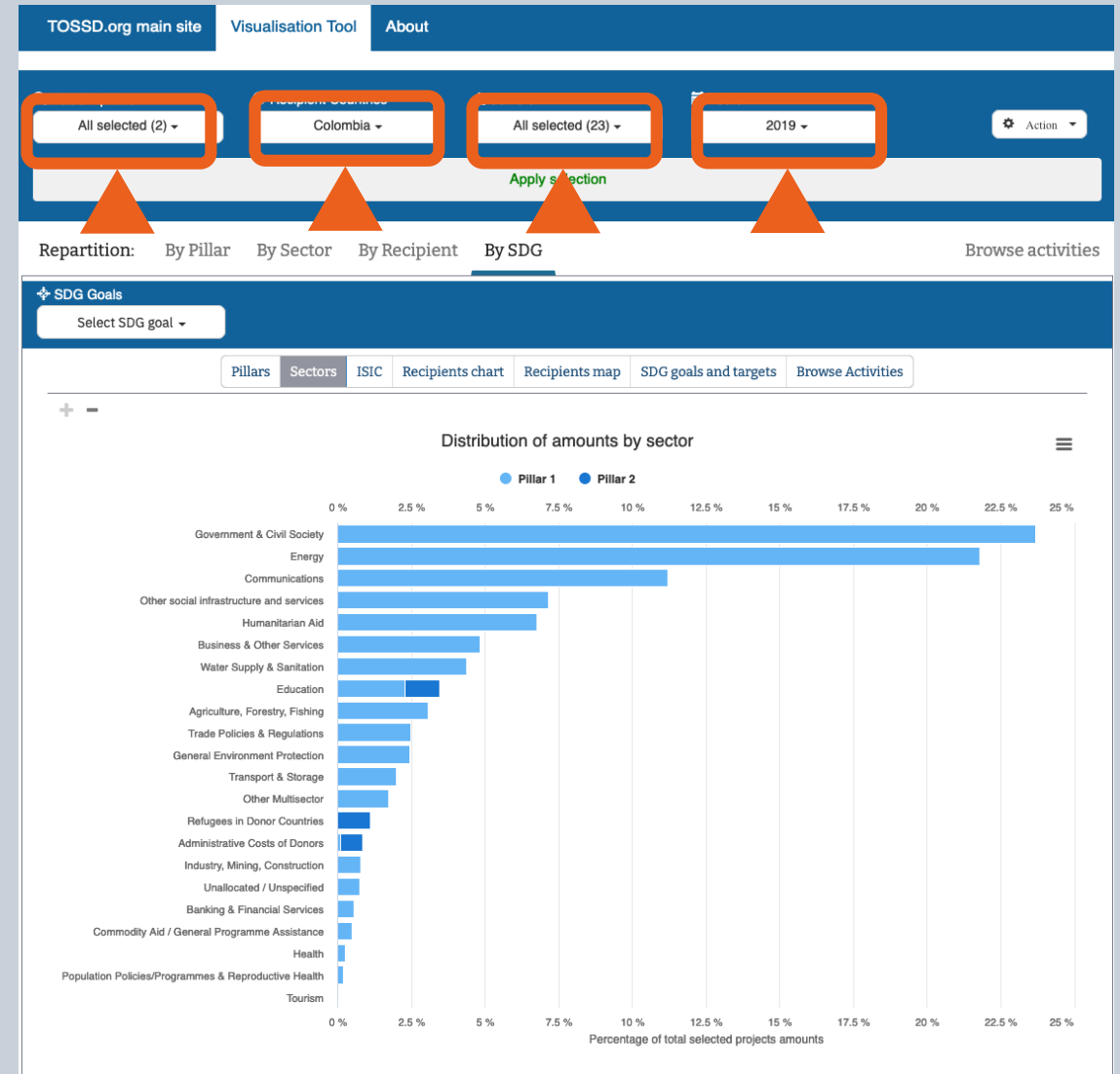
¿Cómo utilizar TOSSD.online?

1. Seleccionar los filtros relevantes (pilar, país receptor, sector, año)
2. Hacer clic en “Aplicar selección”
3. Seleccionar el formato de visualización de datos por pilar, sector (ECR o CIU), receptor (gráfico o mapa), ODS y meta
4. Hacer clic en “Examinar actividades”
5. Hacer clic en “Exportar actividades” y descargar en Excel, PDF o XML
6. ¡Ya está todo listo para usar y analizar los datos TOSSD!

Comparar su país con otros

Ejemplo: México puede compartir sus experiencias con Colombia, ya que ambos son países con un rol dual en la cooperación internacional y orientan sus recursos al combate del crimen organizado

1. Seleccionar los filtros relevantes: todos los pilares, país receptor: Colombia, todos los sectores y todos los años.
2. Usar la visualización de datos para obtener una visión general de la distribución de la financiación por sectores, por ejemplo.



Comparar su país con otros

Ejemplo: México puede compartir sus experiencias con Colombia, ya que ambos son países con un rol dual en la cooperación internacional y orientan sus recursos al combate del crimen organizado

- Para identificar nuevos proveedores, se pueden exportar los resultados de la búsqueda. En Excel, se pueden usar las tablas dinámicas para identificar, por ejemplo, los **proveedores** que contribuyen a la financiación del desarrollo sostenible en Colombia, los **sectores** a los que se dirigen y el monto o importe de los **recursos** gastados.

Resultados: Dependiendo de las necesidades de Colombia, el país podría contactar algunos países proveedores relevantes.

Etiquetas de fila	Cuenta de Amount disbursed (USD thousand)
Aggregate	58
Agriculture, Forestry, Fishing	4
Banking & Financial Services	4
Business & Other Services	3
Commodity Aid / General Programme Assistance	1
Communications	4
Education	5
Energy	4
General Environment Protection	2
Government & Civil Society	1
Health	1
Humanitarian Aid	1
Industry, Mining, Construction	10
Other social infrastructure and services	2
Trade Policies & Regulations	1
Transport & Storage	3
Unallocated / Unspecified	4
Water Supply & Sanitation	4
Australia	16
Agriculture, Forestry, Fishing	4
Business & Other Services	1
Government & Civil Society	5
Health	1
Industry, Mining, Construction	1
Other Multisector	1
Population Policies/Programmes & Reproductive Health	1
Trade Policies & Regulations	1
Water Supply & Sanitation	1
Austria	10
Education	8
Other Multisector	1
Other social infrastructure and services	1
Belgium	4
Education	2
Other Multisector	1
Unallocated / Unspecified	1
Canada	98
Agriculture, Forestry, Fishing	2
Banking & Financial Services	1
Education	9
Energy	4
General Environment Protection	6
Government & Civil Society	32
Health	19
Industry, Mining, Construction	4
Other Multisector	8
Other social infrastructure and services	10
Population Policies/Programmes & Reproductive Health	1

Coordinación de donantes o proveedores

¿Cómo utilizar los datos TOSSD?

- Identificar en qué sectores y cómo los donantes centran sus esfuerzos.
- Utilizar la información obtenida para mejorar la coordinación de los donantes.

¿Cómo utilizar TOSSD.online?

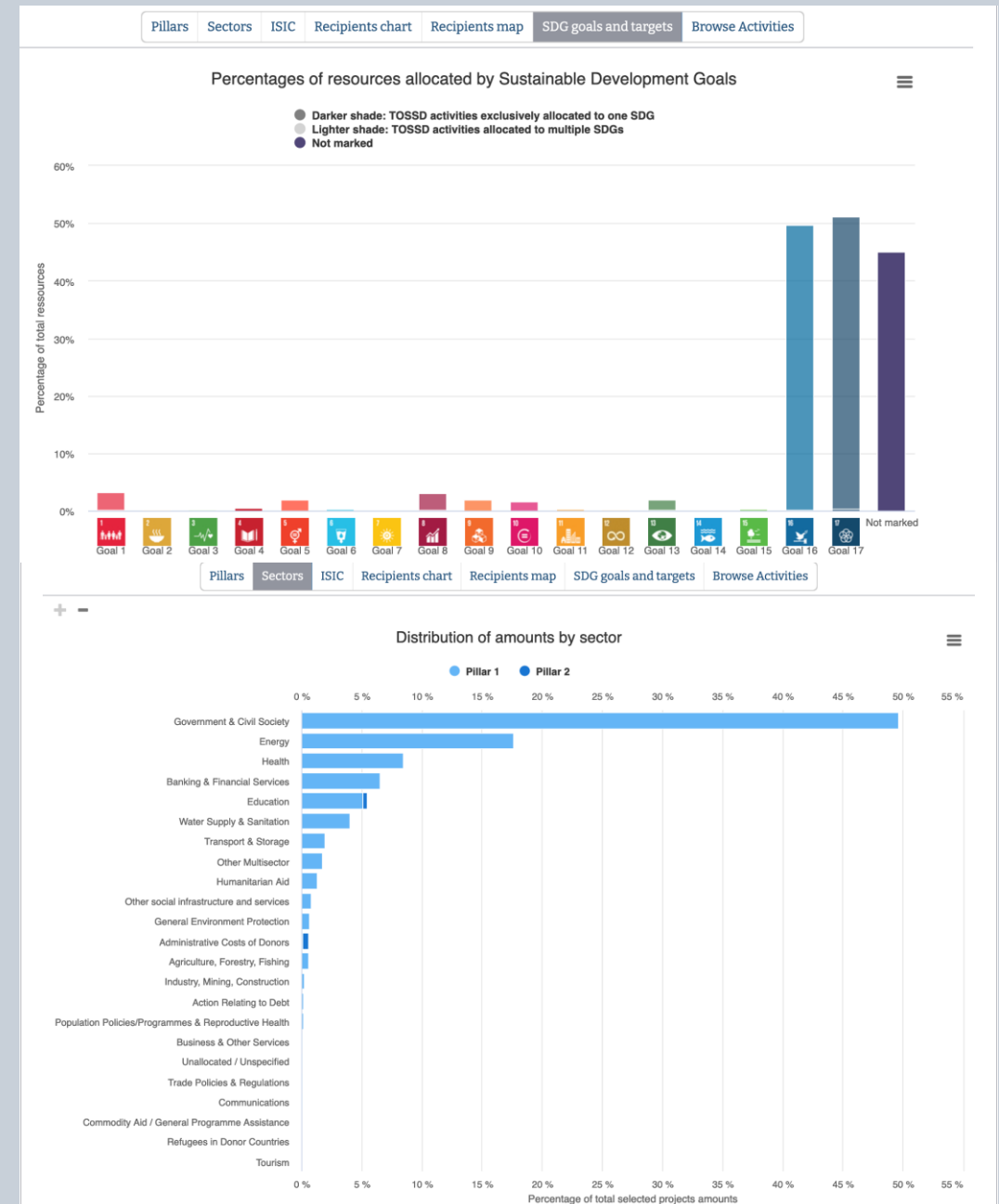
1. Seleccionar los filtros relevantes (pilar, país receptor, sector, año)
2. Hacer clic en “Aplicar selección”
3. Seleccionar el formato de visualización de datos por pilar, sector (ECR o CIU), receptor (gráfico o mapa), ODS y meta.
4. Hacer clic en “Examinar actividades”
5. Hacer clic en “Exportar actividades” y descargar en Excel, PDF o XML
6. ¡Ya está todo listo para usar y analizar los datos TOSSD!

Coordinación de donantes o proveedores

Cómo coordinar los esfuerzos de los donantes en Costa Rica, en el sector de “Gobierno y Sociedad Civil”

1. Seleccionar los filtros relevantes: todos los pilares, país receptor: Costa Rica, todos los sectores y todos los años.
2. Utilizar la visualización de datos para obtener una visión general de la distribución de recursos, por ejemplo, por ODS y sector.

Resultados: Los donantes contribuyen especialmente los ODS 16 y 17. En cuanto a los sectores, los donantes se centran en los sectores de gobierno y sociedad civil.



Coordinación de donantes o proveedores

Cómo coordinar los esfuerzos de los donantes en Costa Rica en el sector “Gobierno y Sociedad Civil”

- Explorar con más detalle los esfuerzos de los donantes, exportar el resultado de la búsqueda en Excel, por ejemplo, en Excel, se pueden utilizar las tablas dinámicas para identificar los **proveedores** que contribuyen al desarrollo sostenible en Costa Rica, los **sectores** a los que se dirigen y el monto o importe de los **recursos** gastados.

Resultados: Costa Rica puede identificar la potencial duplicidad de apoyos de los donantes en este sector. El país podría examinar estos resultados en un grupo o mesa de coordinación sectorial.

The screenshot displays a data interface with a list of donors on the left and a dynamic table configuration panel on the right. The donor list is titled 'Etiquetas de fila' and includes categories like 'Action Relating to Debt', 'Administrative Costs of Donors', 'Agriculture, Forestry, Fishing', 'Banking & Financial Services', 'Business & Other Services', 'Commodity Aid / General Programme Assistance', and 'Communications'. Two orange boxes highlight specific donor groups: 'Administrative Costs of Donors' and 'Banking & Financial Services'. An orange arrow points from the 'Administrative Costs of Donors' box to the dynamic table panel. The dynamic table panel, titled 'Campos de tabla dinámica', shows a search bar 'NOMBRE DE CAMPO' with the text 'Buscar en campos'. It includes checkboxes for 'Reporting year', 'Provider country/institution - code', and 'Provider country/institution - name'. Below these are sections for 'Filtros', 'Columnas', 'Filas', and 'Valores'. The 'Valores' section shows 'Sector category - ...' and 'Cuenta de Amount...'. At the bottom, it says 'Arrastrar campos entre áreas'.

Etiquetas de fila	Cuenta de Amount disbursed (USD thousand)
③ Action Relating to Debt	1
United States	1
③ Administrative Costs of Donors	47
France	2
Luxembourg	1
Switzerland	1
UNICEF	20
United Kingdom	1
United States	22
③ Agriculture, Forestry, Fishing	37
Aggregate	2
Chile	1
EU Institutions	2
Food and Agriculture Organisation	3
France	2
Global Environment Facility	2
Inter-American Development Bank Group	7
Japan	8
Korea	1
Spain	1
United Kingdom	1
United States	4
③ Banking & Financial Services	14
Aggregate	5
Inter-American Development Bank Group	5
Korea	1
OPEC Fund for International Development	2
United States	1
③ Business & Other Services	11
Aggregate	1
Canada	2
Inter-American Development Bank Group	2
International Labour Organisation	2
Japan	3
United States	1
③ Commodity Aid / General Programme Assistance	4
Chile	2
United Arab Emirates	2
③ Communications	6
Aggregate	1

TOSSD, un elemento clave para los INFFs

- **Definición de INFFs*:** Un marco integral que **mapea** el panorama financiero del desarrollo sostenible a nivel de país (**con datos TOSSD como insumo destacado**) y que elabora una **estrategia de financiación** para implementar políticas y reformas dirigidas a alcanzar el cumplimiento de los ODS.



TOSSD es un insumo destacado para la fase de evaluación y diagnóstico

- Estudios piloto en 16 países
- El Fondo Conjunto para los ODS financia 62 propuestas en países

Fuente: [Departamento de Asuntos Económicos y Sociales de las Naciones Unidas \(DESA\)](#)

* Marcos de Financiación Internacionales Integrados (INFFs, por sus siglas en inglés)

Preguntas y respuestas

¿Preguntas?



3

Monitoreo de los ODS

Asegurar que la cooperación al desarrollo está alineada con las prioridades de los países receptores relativas al desarrollo sostenible

¿Cómo utilizar los datos TOSSD?

- Comparar las prioridades utilizando los datos TOSSD e identificar el déficit de financiación.
- Identificar las prioridades de los países receptores relacionadas con el desarrollo sostenible, por ejemplo, en una estrategia específica.
- Identificar las prioridades de los proveedores para ciertos ODS y metas.
- Comparar las prioridades de los países proveedores y receptores e identificar el déficit de financiación.
- Consultar a los países proveedores sobre la posibilidad de volver a alinear la cooperación al desarrollo.

¿Cómo utilizar TOSSD.online?

1. Seleccionar los filtros relevantes (pilar, país receptor, sector, año)
2. Hacer clic en “Aplicar selección”
3. Seleccionar el formato de visualización de datos por pilar, sector (ECR o CIU), receptor (gráfico o mapa), ODS y meta
4. Hacer clic en “Examinar actividades”
5. Hacer clic en “Exportar actividades” y descargar en Excel, PDF o XML
6. ¡Ya está todo listo para usar y analizar los datos TOSSD!

Monitoreo de los ODS

Asegurar que la cooperación al desarrollo está alineada con las prioridades de los países receptores relativas al desarrollo sostenible




Identificar las prioridades de los países receptores relativas al desarrollo sostenible

Ejemplo: Costa Rica


- Costa Rica definió 141 indicadores prioritarios.





¿Qué ODS y metas apoyan los proveedores en Costa Rica?

**OBJETIVO S** DE DESARROLLO SOSTENIBLE

INICIO | RECURSOS | ACTUALIDAD

 **Agenda 2030**


 **ODS en Costa Rica**

 **Compromisos**

Costa Rica / 17 Objetivos de Desarrollo Sostenible

Agenda 2030

17 Objetivos de Desarrollo Sostenible



"Al emprender juntos este gran viaje, prometemos que nadie se quedará atrás".

Transformar nuestro mundo: la Agenda 2030 para el Desarrollo Sostenible, Preámbulo. El 18 de septiembre del 2015 la Asamblea General de la Organización de las Naciones Unidas aprobó el documento final de la Cumbre del Desarrollo Sostenible.

El documento final de la Cumbre del Desarrollo Sostenible 2015, "Transformar nuestro mundo: la Agenda 2030 para el Desarrollo Sostenible", es un plan de acción cuyo fin último es erradicar la pobreza en todas sus formas.

Los ODM, sus logros y pendientes

Principios y compromisos globales

Implementación, seguimiento y evaluación

Principales hitos de la Agenda 2030

Los ODS con mayor avance en sus indicadores son:

Objetivo	Ejemplos de avance
1. Poner fin a la pobreza en todas sus formas en todo el mundo.	El porcentaje de población que vive en Costa Rica con menos de \$1,9 se redujo de 2015 a 2018 de 2,7% a 2,5%. La pobreza multidimensional se redujo 2,7 pp pasando de 21,8% a 19,1% en el país entre el 2015 - 2018.
2. Poner fin al hambre, conseguir la seguridad alimentaria y una mejor nutrición, y promover la agricultura sostenible.	En el trienio 2015-2017 hubo 220.000 personas subalimentadas, lo cual constituyó 80.000 personas menos respecto al trienio 2014-2016.
12. Garantizar modalidades de consumo y de producción sostenibles.	Se han hecho grandes esfuerzos en aumentar y mejorar la recolección y tratamiento de los residuos que contienen plástico, vidrio, aluminio, cartón, entre otros. El reciclaje, para el 2017, superó en más del doble la cantidad recuperada comparada con el año 2016, pasando de 40.000 <u>ton</u> a 100.000; sin embargo, en el 2018 disminuyó a 53.473 ton, debido a menor generación de residuos ordinarios.
13. Adoptar medidas urgentes para combatir el cambio climático y sus efectos.	Se han realizado esfuerzos en fortalecer la resiliencia y la capacidad de adaptación a los riesgos relacionados con el clima y los desastres. En 2017 la tasa de damnificados a consecuencia de desastres fue de 185 por cada 100.000 habitantes y la tasa de afectados del 2018 al 2019 pasó de 342 a 6 por cada 100.000.
15. Proteger, restaurar y promover la utilización sostenible de los ecosistemas terrestres, gestionar de manera sostenible los bosques, combatir la desertificación y detener y revertir la degradación de la tierra y frenar la pérdida de diversidad biológica.	Hay progresos en la gestión forestal sostenible, donde desde el periodo 2017-2018, el porcentaje de cambio neto en el área de bosque ha sido de 0,54, lo cual es un reflejo de los resultados de implementar instrumentos de planificación como el Plan Nacional de Desarrollo Forestal 2011-2020.

Monitoreo de los ODS

Asegurar que la cooperación al desarrollo está alineada con las prioridades de los países receptores relativas al desarrollo sostenible

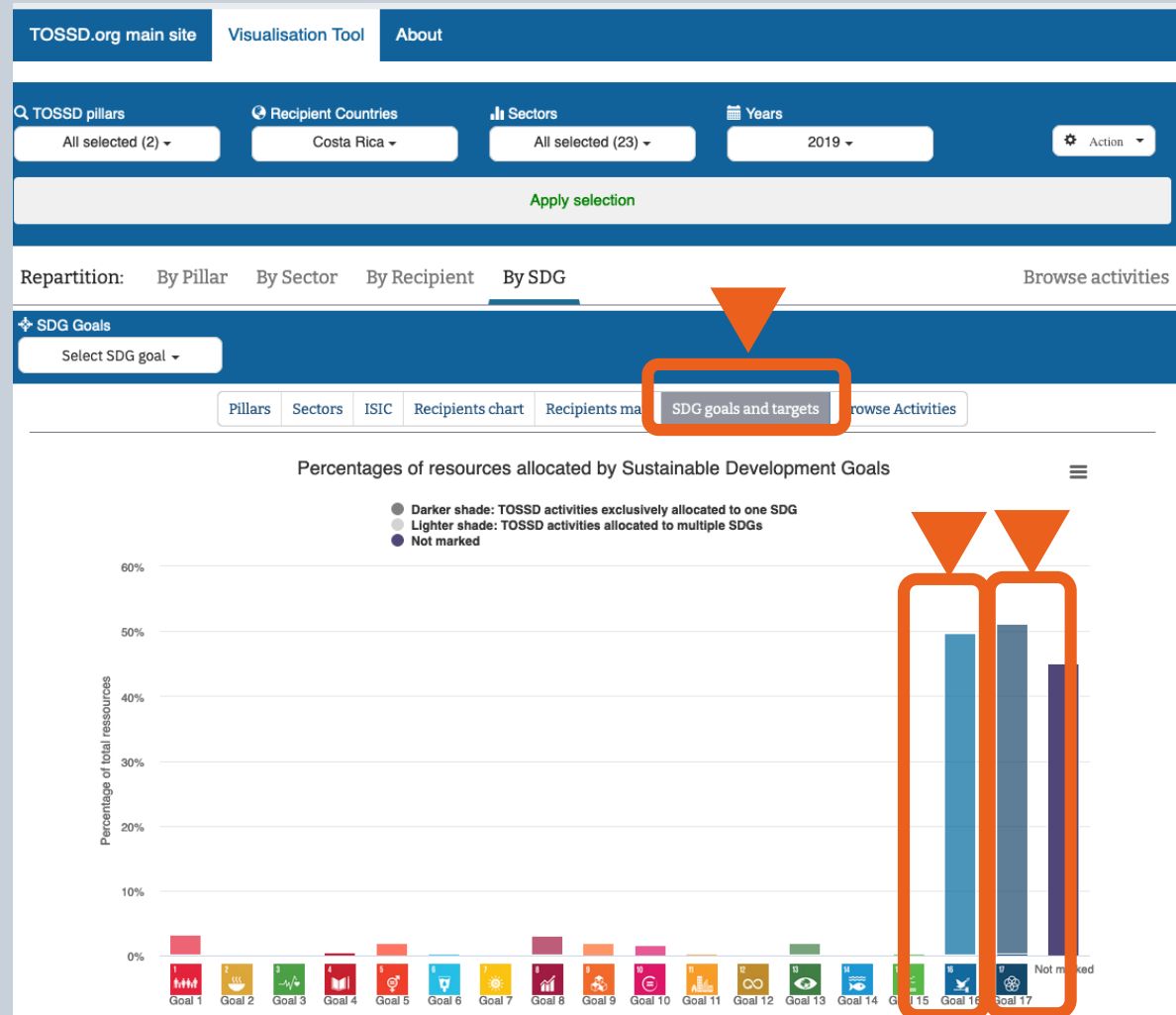
Identificar los ODS prioritarios de los proveedores (1/2)

1. Seleccionar filtros relevantes: todos los pilares, país receptor: Costa Rica, todos los sectores y un año.
2. Utilizar la visualización de datos para ver la distribución por ODS y meta.

Resultados: Los proveedores priorizan los objetivos 16 y 17.



¿En qué ODS se focalizan los proveedores en Costa Rica?



Monitoreo de los ODS

Asegurar que la cooperación al desarrollo está alineada con las prioridades de los países receptores relativas al desarrollo sostenible

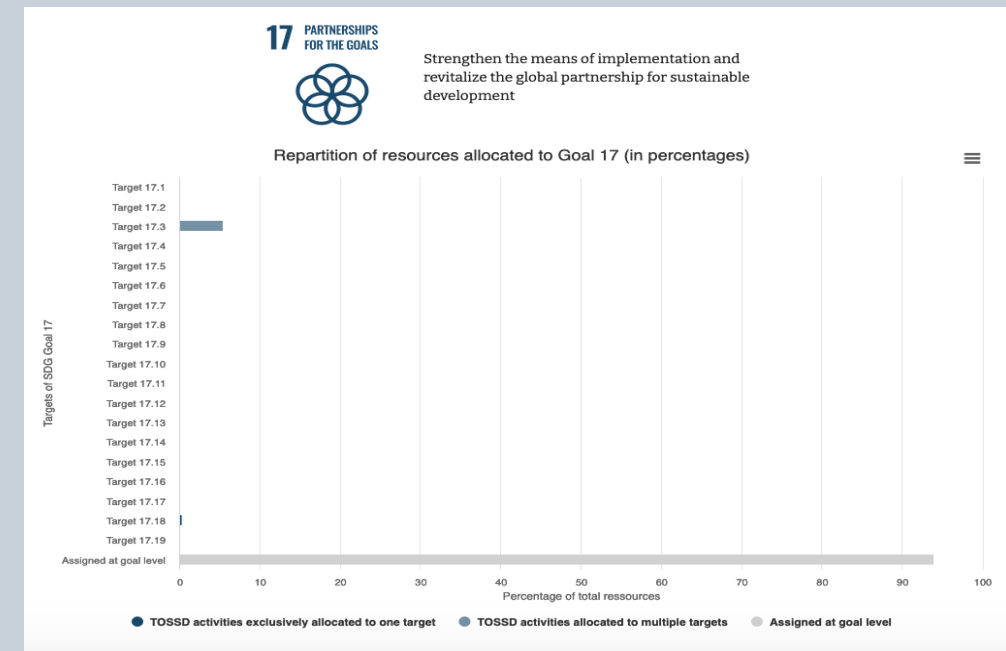
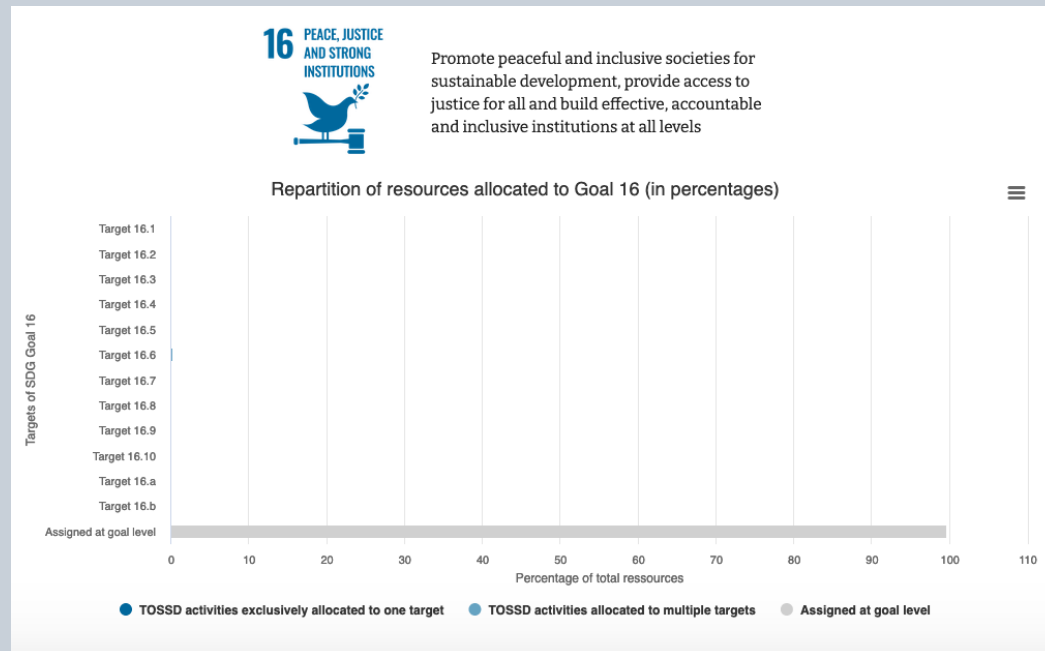
Identificar los ODS prioritarios de los proveedores (2/2)

Ejemplo: Costa Rica

Los proveedores priorizan las metas 16.6 y 17.3



¿Coinciden con las prioridades del país?



Monitoreo de los ODS

Asegurar que la cooperación al desarrollo está alineada con las prioridades de los países receptores relativas al desarrollo sostenible

Comparar las prioridades e identificar el déficit de financiación

Ejemplo: Costa Rica

- De la lista de 141 indicadores prioritarios
 - Costa Rica prioriza los ODS 6, 8, 11 y 16.



Los proveedores coinciden con las prioridades de Costa Rica para el ODS 16. Sin embargo, los proveedores también podrían apoyar los ODS 6, 8 y 11 que representan un mayor reto, ya que el país los seleccionó como prioritarios.



Preguntas y respuestas

¿Preguntas?



4

Análisis de los flujos TOSSD

1

Encontrar información específica sobre un proyecto

2

Analizar el panorama de la financiación combinada o blended finance

3

Analizar las actividades de la cooperación Sur-Sur utilizando TOSSD

4

Analizar los flujos del Pilar II

Análisis de las actividades de cooperación Sur-Sur en TOSSD

¿Cómo utilizar los datos TOSSD?

- Explorar las actividades de cooperación Sur-Sur en TOSSD.

¿Cómo utilizar TOSSD.online?

1. Seleccionar los filtros relevantes (pilar, país receptor, sector, año)
2. Hacer clic en “Aplicar selección”
3. Seleccionar el formato de visualización de datos por pilar, sector (ECR o CIU), receptor (gráfico o mapa), ODS y meta
4. Hacer clic en “Examinar actividades”
5. Hacer clic en “Exportar actividades” y descargar en Excel, PDF o XML
6. ¡Ya está todo listo para usar y analizar los datos TOSSD!

Análisis de los flujos TOSSD

Análisis de las actividades de cooperación Sur-Sur en TOSSD

1. Seleccionar los filtros relevantes: todos los pilares, todos los países receptores, todos los sectores y todos los años.
2. Aplicar selección, hacer clic en “Examinar actividades” y exportar los resultados, por ejemplo, en Excel.

The screenshot shows the TOSSD web application interface. The top navigation bar includes links for 'TOSSD', 'Main site', 'Visualisation', and 'About'. Below this, there are four filter boxes: 'TOSSD pillars' (All selected (2)), 'Recipient Countries' (All selected (170)), 'Sectors' (All selected (23)), and 'Years' (2019). An 'Action' button is also present. A green 'Apply selection' button is located below the filters. The main content area has a 'Repartition:' section with tabs for 'By Pillar', 'By Sector', 'By Recipient', and 'By SDG'. A 'Browse activities' button is on the right. Below this, there is a search bar and an 'Export results' button. A table of results is displayed, showing columns for Recipient, Project title, Sector, SDG Focus, and Amount (USD K). The table lists 10 rows of data for Turkey, all under the project title 'Other Official Flows: semi-aggregates'. The sectors listed are Banking & Financial Services, Communications, Energy, Health, Industry, Mining, Construction, and Transport & Storage. The SDG Focus values are 'Not set', '11', '17.3', '17.3;13.a;1.4', and '4'. The Amount values are 0, 0, 0, 0, 0, 0, 0, 3738.58, 0, and 0. A pagination bar at the bottom shows '1' as the current page, with links for 'next' and 'last'.

Recipient	Project title	Sector	SDG Focus	Amount (USD K)
Turkey	Other Official Flows: semi-aggregates	Banking & Financial Services	Not set	0
Turkey	Other Official Flows: semi-aggregates	Communications	Not set	0
Turkey	Other Official Flows: semi-aggregates	Energy	Not set	0
Turkey	Other Official Flows: semi-aggregates	Health	Not set	0
Turkey	Other Official Flows: semi-aggregates	Industry, Mining, Construction	Not set	0
Turkey	Other Official Flows: semi-aggregates	Transport & Storage	11	0
Turkey	Other Official Flows: semi-aggregates	Energy	17.3	0
Turkey	Other Official Flows: semi-aggregates	Industry, Mining, Construction	17.3	3738.58
Turkey	Other Official Flows: semi-aggregates	Energy	17.3;13.a;1.4	0
Turkey	Other Official Flows: semi-aggregates	Banking & Financial Services	4	0

Análisis de los flujos TOSSD

Análisis de las actividades de cooperación Sur-Sur en TOSSD

3. Hacer clic en “Datos” y seleccionar “Filtro”

4. Hacer clic en “Marco de colaboración” y seleccionar “FC01”

Activities-export_25-Mar-2021-12h29-38s.csv - Excel

FileHomeInsertPage LayoutFormulasDataReviewViewDeveloperTell me what you want to do...

From AccessFrom WebFrom TextFrom Other SourcesExisting ConnectionsNew QueryShow QueriesFrom TableRecent SourcesRefreshAllConnectionsPropertiesEdit LinksSortFilterClearReapplyAdvancedText to ColumnsFlash FillRemove DuplicatesData ValidationConsolidate RelationshipsManage Data ModelWhat-If AnalysisForecast SheetGroup Ungroup SubtotalShow DetailHide Detail

AL73693

	A	B	C	D	E	F	G	H	I	J	K	L	M	N	O	P	Q	R	S	T	U	V	W	X	Y	Z	AA	AB	AC	AD	AE		
1	Report	Provide	Provide	Provide	Provide	TOSSD	TOSSD	TOSSD	Region	Project	Descrip	Externa	SDG	Sector	Sector	Purpos	Purpos	ISIC	ISIC	Chann	Chann	Chann	Modali	Modali	Financi	Financi	Financi	Financi	Framev	Framev	TOSSD		
69224	2019	50 Spain	Miscellaneous		2E+09	489	South America		Curso de Esta activi	https://ww		11	998	Unallocated / Unspe		Sectors not specified						Instituto di A00	Budget su	110	Standard	FA01	FC01						
69225	2019	50 Spain	Miscellaneous		2E+09	489	South America		I Conferer En el mar	https://ciuc		11	110	Education		Education	8412	Regulation of the activities of pr	Instituto di A00	Budget su	110	Standard	FA01	FC01									
72471	2019	50 Spain	Public Uni TOSSD-E		2E+09	425	Argentina America		Optimisati IBEROMA	http://www.7.a.4.c.17		230	Energy		Biofuel-fir	3510	Electric power generation, trans	Universita D01	In-kind tec	2100		FA03	FC01										
72472	2019	50 Spain	Public Uni TOSSD-E		2E+09	437	Colombia America		MULTIDIM En octubre	http://www.4.7.17.4.1		110	Education		Education	8412	Regulation of the activities of pr	Universita D01	In-kind tec	2100		FA03	FC01										
73631	2019	55 Turkey	Miscellaneous	OPLI	2E+09	573	Syrian Ara Asia		Material re Projects			1.5	700	Humanitarian Aid		Material re	8423	Public ord	11000	Central G	Central G	C01	Projects	110	Standard grant	FC01							
73632	2019	55 Turkey	Miscellaneous	OPLL	2E+09	573	Syrian Ara Asia		Material re Projects			1.5	700	Humanitarian Aid		Material re	8423	Public ord	11000	Central G	Central G	C01	Projects	110	Standard grant	FC01							
73633	2019	55 Turkey	Miscellaneous	OPLM	2E+09	573	Syrian Ara Asia		Material re Projects			1.5	700	Humanitarian Aid		Material re	8423	Public ord	11000	Central G	Central G	C01	Projects	110	Standard grant	FC01							
73634	2019	55 Turkey	Miscellaneous	OPLK	2E+09	573	Syrian Ara Asia		Material re Projects			1.5	700	Humanitarian Aid		Material re	8423	Public ord	11000	Central G	Central G	C01	Projects	110	Standard grant	FC01							
73635	2019	55 Turkey	Miscellaneous	OPKU	2E+09	573	Syrian Ara Asia		Material re Projects			1.5	700	Humanitarian Aid		Material re	8423	Public ord	11000	Central G	Central G	C01	Projects	110	Standard grant	FC01							
73636	2019	55 Turkey	Miscellaneous	OTOU	2E+09	573	Syrian Ara Asia		Emergenc Projects			1.5	700	Humanitarian Aid		Emergenc	8423	Public ord	11000	Central G	Central G	C01	Projects	110	Standard grant	FC01							
73637	2019	55 Turkey	Miscellaneous	OPLG	2E+09	573	Syrian Ara Asia		Material re Projects			1.5	700	Humanitarian Aid		Material re	8423	Public ord	11000	Central G	Central G	C01	Projects	110	Standard grant	FC01							
73638	2019	55 Turkey	Miscellaneous	OQKM	2E+09	573	Syrian Ara Asia		Material re Projects			1.5	700	Humanitarian Aid		Material re	8423	Public ord	11000	Central G	Central G	C01	Projects	110	Standard grant	FC01							
73639	2019	55 Turkey	Miscellaneous	OPL3	2E+09	589	Middle Ea Asia		Material re Projects			1.5	700	Humanitarian Aid		Material re	8423	Public ord	11000	Central G	Central G	C01	Projects	110	Standard grant	FC01							
73640	2019	55 Turkey	Miscellaneous	OLN	2E+09	573	Syrian Ara Asia		Material re Projects			1.5	700	Humanitarian Aid		Material re	8423	Public ord	11000	Central G	Central G	C01	Projects	110	Standard grant	FC01							
73641	2019	55 Turkey	Miscellaneous	OQW2	2E+09	589	Middle Ea Asia		Support b Projects			1.a	430	Other Multisector		Multisector aid			11000	Central G	Central G	C01	Projects	110	Standard grant	FC01							
73642	2019	55 Turkey	Miscellaneous	OPKY	2E+09	573	Syrian Ara Asia		Material re Projects			1.5	700	Humanitarian Aid		Material re	8423	Public ord	11000	Central G	Central G	C01	Projects	110	Standard grant	FC01							
73643	2019	55 Turkey	Miscellaneous	OPL0	2E+09	573	Syrian Ara Asia		Emergenc Projects			1.5	700	Humanitarian Aid		Emergenc	8423	Public ord	11000	Central G	Central G	C01	Projects	110	Standard grant	FC01							
73644	2019	55 Turkey	Miscellaneous	OPRK	2E+09	89	Europe, re Europe		equipmen Projects			4.3	110	Education		Higher ed	8530	Higher ed	11000	Central G	Central G	C01	Projects	110	Standard grant	FC01							
73645	2019	55 Turkey	Miscellaneous	OPOT	2E+09	998	Developin Developin		Education Projects			4.1	110	Education		Education	8412	Regulation	11000	Central G	Central G	C01	Projects	110	Standard grant	FC01							
73646	2019	55 Turkey	Miscellaneous	OQS9	2E+09	998	Developin Developin		Scholarsh In kind technical co			9.5	430	Other Multisector		Research	72	Scientific r	11000	Central G	Central G	D01	In-kind tec	110	Standard grant	FC01							
73647	2019	55 Turkey	Miscellaneous	OPL2	2E+09	573	Syrian Ara Asia		Material re Projects			1.5	700	Humanitarian Aid		Material re	8423	Public ord	11000	Central G	Central G	C01	Projects	110	Standard grant	FC01							
73648	2019	55 Turkey	Miscellaneous	OQN2	2E+09	64	Bosnia an Europe		Support b Projects			16.9	150	Government & Civil S		Public sec	8412	Regulation	11000	Central G	Central G	C01	Projects	110	Standard grant	FC01							
73649	2019	55 Turkey	Miscellaneous	OQM9	2E+09	998	Developin Developin		Material re Projects			1.5	700	Humanitarian Aid		Material re	8423	Public ord	11000	Central G	Central G	C01	Projects	110	Standard grant	FC01							
73650	2019	55 Turkey	Miscellaneous	OPL0	2E+09	689	South & C Asia		Material re Projects			1.5	700	Humanitarian Aid		Material re	8423	Public ord	11000	Central G	Central G	C01	Projects	110	Standard grant	FC01							
73651	2019	55 Turkey	Miscellaneous	OQM8	2E+09	543	Iraq Asia		Material re Projects			1.5	700	Humanitarian Aid		Material re	8423	Public ord	11000	Central G	Central G	C01	Projects	110	Standard grant	FC01							
73652	2019	55 Turkey	Miscellaneous	OQN0	2E+09	573	Syrian Ara Asia		equipmen Scholarships/trainin			4.3	110	Education		Higher ed	8530	Higher ed	11000	Central G	Central G	E01	Scholarsh	110	Standard grant	FC01							
73653	2019	55 Turkey	Miscellaneous	OPP9	2E+09	614	Kyrgyzstar Asia		equipmen Projects			4.3	110	Education		Higher ed	8530	Higher ed	11000	Central G	Central G	C01	Projects	110	Standard grant	FC01							
73654	2019	55 Turkey	Miscellaneous	OPQ8	2E+09	89	Europe, re Europe		equipmen Scholarships/trainin			4.3	110	Education		Higher ed	8530	Higher ed	11000	Central G	Central G	E01	Scholarsh	110	Standard grant	FC01							
73655	2019	55 Turkey	Miscellaneous	OPRJ	2E+09	369	Caribbean America		equipmen Projects			4.3	110	Education		Higher ed	8530	Higher ed	11000	Central G	Central G	C01	Projects	110	Standard grant	FC01							
73656	2019	55 Turkey	Miscellaneous	OR1C	2E+09	273	Somalia Africa		General B Projects			1.a	500	Commodity Aid / Ger		General B O		Public administration and defer	Central G	A00	Budget su	110	Standard grant	FC01									
73657	2019	55 Turkey	Miscellaneous	OPP3	2E+09	589	Middle Ea Asia		Education Projects			4.1	110	Education		Education	8412	Regulation	11000	Central G	Central G	C01	Projects	110	Standard grant	FC01							
73658	2019	55 Turkey	Miscellaneous	OQM6	2E+09	625	Afghanistan		Material re Projects			1.5	700	Humanitarian Aid		Material re	8423	Public ord	11000	Central G	Central G	C01	Projects	110	Standard grant	FC01							
73659	2019	55 Turkey	Miscellaneous	ORB	2E+09	573	Syrian Ara Asia		Emergenc Projects			1.5	700	Humanitarian Aid		Emergenc	8423	Public ord	11000	Central G	Central G	C01	Projects	110	Standard grant	FC01							
73660	2019	55 Turkey	Miscellaneous	ORYO	2E+09	798	Asia, regio Asia		Relief co-i Projects			1.5	700	Humanitarian Aid		Relief co-i	8423	Public ord	11000	Local Gov	Local Gov	C01	Projects	110	Standard grant	FC01							

Nota: Esta tabla no incluye todos los resultados de la base de datos.



Por favor, tenga en cuenta que algunas diapositivas son las mismas para varios módulos.

Copie aquí las diapositivas para las siguientes secciones del Módulo Principal N°0 Introducción a TOSSD

2. ¿Por qué es necesario TOSSD? – Diapositiva sobre el Pilar II

- Cambie el título por “Análisis de los flujos TOSSD – Análisis de los flujos del Pilar II”.

Análisis de los flujos del Pilar II

¿Cómo utilizar los datos TOSSD?

- Usar la información del Pilar II para analizar los recursos en apoyo de los Bienes Públicos Internacionales, los facilitadores del desarrollo y para hacer frente a los desafíos mundiales.



El Grupo de Trabajo TOSSD desarrolló criterios específicos de elegibilidad para las actividades del Pilar II en los ámbitos de Investigación y Desarrollo, paz y seguridad, cambio climático, así como refugiados y personas protegidas. El Grupo de Trabajo también elaborará criterios de elegibilidad específicos para nuevos ámbitos basándose en las conclusiones obtenidas a partir de los datos

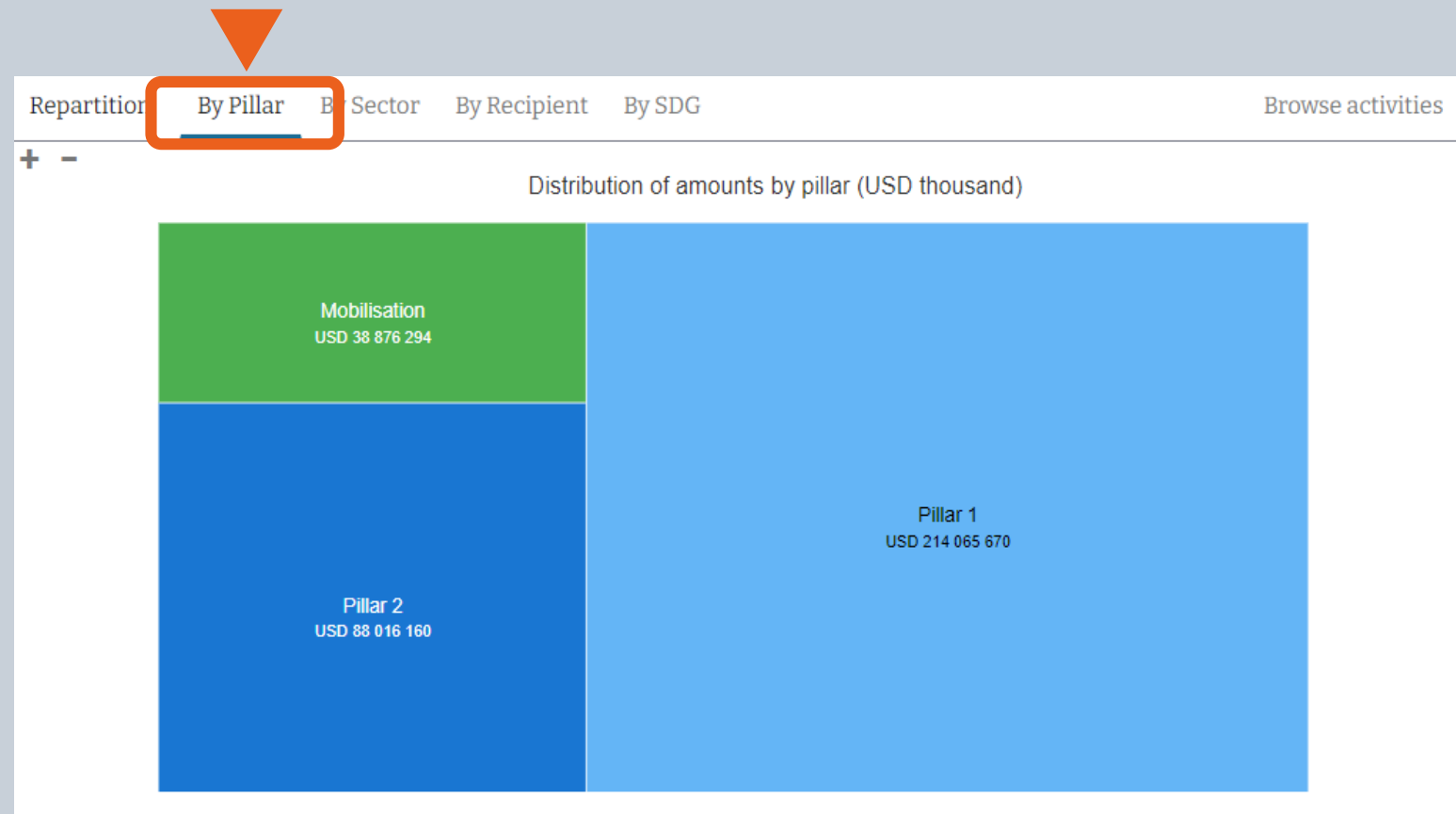
¿Cómo utilizar TOSSD.online?

1. Seleccionar los filtros relevantes (pilar, país receptor, sector, año)
2. Hacer clic en “Aplicar selección”
3. Seleccionar el formato de visualización de datos por pilar, sector (ECR o CIU), receptor (gráfico o mapa), ODS o meta
4. Hacer clic en “Examinar actividades”
5. Hacer clic en “Exportar actividades” y descargar en Excel, PDF o XML
6. ¡Ya está todo listo para usar y analizar los datos TOSSD!

Análisis de los flujos del Pilar II

Ejemplo: Comparar la distribución entre el Pilar I y II

1. Seleccionar los filtros relevantes:
todos los pilares, todos los países receptores, todos los sectores, todos los años.
2. Utilizar la visualización de datos para ver la distribución por pilar.



Análisis de los flujos del Pilar II

Ejemplo: Cómo analizar los flujos del Pilar II

1. Seleccionar los filtros relevantes: Pilar II, todos los países receptores, todos los sectores, año 2019.
2. Exportar los resultados de la búsqueda, por ejemplo, en Excel.
3. En Excel, se pueden usar, por ejemplo, las tablas dinámicas para identificar, en el caso de los Bienes Públicos Internacionales (IPGs), qué **proveedores** existen, a qué **sectores** se dirigen y el monto o importe de los **recursos** gastados.

Activities-export_12-Feb-2021-07h50-05s.xlsx - Excel

PivotTable Tools

File Home Insert Page Layout Formulas Data Review View Developer Analyze Design Tell me... LI Melissa... Share

Clipboard Font Alignment Number Styles Cells Editing

A1 TOSSD pillar

Row Labels Sum of Amount disbursed (USD thousand)

Aggregate 62104303.41

Canada 1222920.964

Administrative Costs of Donors 221651.601

Agriculture, Forestry, Fishing 49286.04506

Banking & Financial Services 9093.056091

Business & Other Services 586.3745081

Communications 565.4347658

Education 16030.50999

Energy 1713.590655

General Environment Protection 13009.46724

Government & Civil Society 186835.7569

Health 19170.54502

Humanitarian Aid 18709.97608

Industry, Mining, Construction 5808.610447

Other Multisector 49065.90214

Other social infrastructure and services 5955.047193

Population Policies/Programmes & Reproductive Health 761.0909652

Refugees in Donor Countries 505940.7762

Trade Policies & Regulations 4266.870074

Unallocated / Unspecified 112784.8303

Water Supply & Sanitation 1685.479515

Denmark 688398.7884

Action Relating to Debt 2401.186146

Administrative Costs of Donors 144234.5227

PivotTable Fields

Choose fields to add to report:

Reporting year

Provider country/institution - code

☒ Provider country/institution - name

Provider agency

Provider project number

TOSSD ID Number

TOSSD recipient - code

Drag fields between areas below:

FILTERS TOSSD pillar

ROWS Provider country/institution - name Sector category

VALUES Sum of Amount disbursed (USD thousand)

Defer Layout Update UPDATE

Análisis de los flujos del Pilar II

Ejemplo de proyecto del Pilar II: el proyecto ITER

- ITER es un proyecto intergubernamental de investigación e ingeniería destinado a demostrar la viabilidad de la fusión nuclear como una fuente de energía a gran escala y libre de carbono, basada en el mismo principio de producción de energía que el que se produce en el Sol y las estrellas.



china eu india japan korea russia usa

- Además de la ausencia de producción de gases de efecto invernadero, las ventajas de la fusión nuclear incluyen la ausencia de emisión de radiactividad a largo plazo, su disponibilidad casi ilimitada y un riesgo limitado de escapes incontrolados. Si el ITER logra demostrar que la fusión nuclear es científica y tecnológicamente viable, proporcionará una contribución muy importante al desarrollo sostenible mundial. Una característica destacable del proyecto ITER es que moviliza tanto a economías desarrolladas como emergentes para cooperar en la producción de un Bien Público Mundial (GPG) concreto; los socios del proyecto ITER son China, la Unión Europea (UE), India, Japón, Corea, Rusia y los Estados Unidos.

Análisis de los flujos del Pilar II

Ejemplo de proyecto del Pilar II: Coalición Internacional por la Tierra (ILC, International Land Coalition) 2015-2019

La Coalición Internacional por la Tierra cuenta con más de 150 miembros, que incluyen desde organizaciones intergubernamentales, a institutos de investigación y organizaciones de agricultores. La ILC trabaja por una tenencia segura de la tierra por parte de las mujeres y los hombres pobres, a través del apoyo, el diálogo y la creación de capacidades.

INTERNATIONAL LAND COALITION

Preguntas y respuestas

¿Preguntas?



8

Eficacia del desarrollo

Los datos TOSSD pueden ayudar a mejorar la eficacia del desarrollo

TOSSD puede formar parte de una justificación renovada de la eficacia del desarrollo: una imagen más completa de los flujos oficiales y de las vías de canalización considerando un panorama más amplio de actores, incluyendo el sector privado, es una base para comprender mejor los desafíos de eficacia y diseñar soluciones para una canalización más eficaz a nivel de país.

Country Ownership



Focus on Results



Inclusive Partnerships




Transparency and Mutual Accountability



Los datos TOSSD pueden ayudar a mejorar la eficacia del desarrollo


TOSSD puede apoyar a los diferentes actores del desarrollo a implementar los cuatro principios de una cooperación para el desarrollo efectiva:

1



Apropiación: TOSSD puede proporcionar a los países en desarrollo una visión más amplia de los flujos de recursos para el desarrollo disponibles para su país, y cómo estos recursos se alinean con los ODS.

2



Enfoque en resultados: disponer de una lista más completa de las actividades que favorecen el desarrollo proporciona a los países en desarrollo información importante para establecer el vínculo con los resultados de estas actividades.

Los datos TOSSD pueden ayudar a mejorar la eficacia del desarrollo

TOSSD puede apoyar a los diferentes actores del desarrollo a implementar los cuatro principios de una cooperación para el desarrollo efectiva:

3



Alianzas inclusivas: TOSSD proporciona una imagen de la amplia gama de modalidades de asociación, incluyendo la cooperación Sur-Sur y Triangular, además de las que involucran al sector privado y las fundaciones.

4



Transparencia y rendición mutua de cuentas: datos más completos sobre los flujos de recursos que promueven la transparencia entre todos los actores, pueden ser la base de la coordinación y son fundamentales para garantizar la rendición de cuentas, el diálogo entre los actores y el aprendizaje basados todos ellos en la evidencia aportada por los datos.

Preguntas y respuestas

¿Preguntas?



9

Transparencia, comunicación y promoción

TOSSD es útil para las necesidades de comunicación

- Transparencia y rendición de cuentas hacia los ciudadanos [proveedores]
 - Publicación en el sitio web, debates en los parlamentos
- Comunicación sobre el déficit de financiación [receptores]
- Comunicación de cómo los gastos internos contribuyen al desarrollo sostenible a nivel mundial, por ejemplo, en materia de mitigación del cambio climático [proveedores y receptores]
- Promoción del país mostrando sus esfuerzos para promover el desarrollo sostenible en los países en desarrollo [proveedores]
 - Preparación de informes de desarrollo sostenible

9

Formulación de políticas

Los proveedores pueden utilizar los datos TOSSD para la formulación de políticas en las áreas siguientes:

- TOSSD**

10

Resumen de los puntos principales

Resumen de los puntos principales



<https://tossd.online/>. La herramienta ayuda a tener una primera visión general de los datos. Para su análisis posterior, los datos pueden exportarse a Excel, XML o PDF.

Los datos TOSSD son **útiles para una gran variedad de usuarios de datos**: países receptores, medios de comunicación/periodistas, proveedores, organizaciones de la sociedad civil, grupos de expertos (think tanks), académicos, analistas de datos y comunidades específicas (por ejemplo, personas que trabajan en apoyo a los refugiados)

planificación del desarrollo,
monitoreo de los ODS,
análisis de los flujos TOSSD,
estadísticas de la balanza de
pagos, monitoreo de los
compromisos mundiales y
eficacia del desarrollo.





TOSSD